

La population scolaire accueillie dans les établissements du bassin

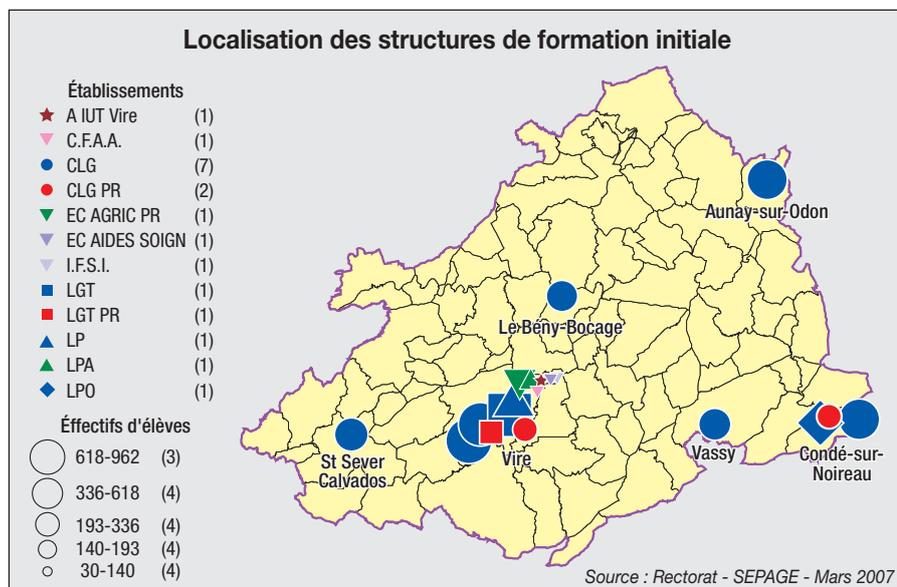
L'arrondissement de Vire / Condé comptait 5 700 jeunes en formation initiale dans le second degré (y compris post-bac) en 2005 soit 3,7 % de l'effectif régional, répartis dans un ensemble d'établissements relativement diversifiés (Éducation nationale, agriculture, santé). Les évolutions de la démographie scolaire se démarquent de la tendance régionale en raison d'une baisse des effectifs moins importante, notamment au niveau des collèges. La population scolaire apparaît sensiblement plus défavorisée que sur l'ensemble du territoire bas-normand.

Avec une population de 5 701 jeunes inscrits dans une formation initiale en 2005, l'arrondissement de Vire / Condé abrite 3,7 % des effectifs d'élèves, d'étudiants et d'apprentis de la région.

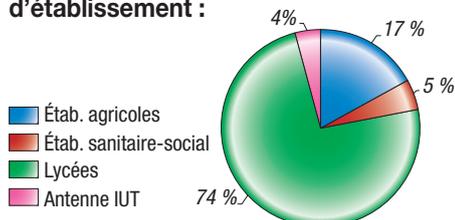
Le réseau d'établissements qui compose l'offre de formation initiale comprend neuf collèges dont les effectifs vont de 150 à 400 soit un total de 2 854 élèves. On dénombre également cinq lycées dont un lycée professionnel agricole, un centre de formation d'apprentis agricole et une école agricole auxquels s'ajoutent un Institut de formation en soins

infirmiers (IFSI) et une école d'aide soignante ainsi que l'antenne d'IUT de Vire.

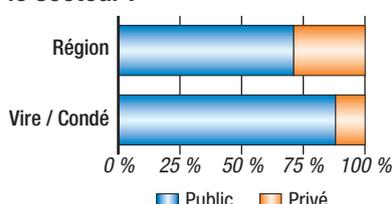
Les effectifs en formation initiale (hors collèges) se répartissent pour 74 % dans les lycées publics et privés relevant du ministère de l'Éducation nationale, 17 % dans des établissements agricoles, 5 % en IFSI ou écoles d'aide soignantes et 4 % à l'IUT. La part du secteur public, tous prestataires confondus, est de 88 % sur le territoire de Vire / Condé contre 71 % au niveau de la Basse-Normandie.



Répartition des effectifs par type d'établissement :



Répartition des effectifs selon le secteur :



INDICATEURS

▷ Variation des effectifs de 2001 à 2006 * :

- Collèges : - 1,3 % (- 6,9 %)
- LP : + 3 % (- 3,5 %)
- LGT (pré-bac) : - 7,7 % (- 5 %)
- LGT (STS) : - 8 % (- 4,1 %)

▷ Régime scolaire * :

- Externe : 20 % (30 %)
- Interne : 12 % (8 %)
- Demi-pension : 68 % (62 %)

▷ Composition sociale * :

- Défavorisée : 48,1 % (41,3 %)
- Moyenne : 27,4 % (27,6 %)
- Favorisée (A + B) : 24,5 % (31 %)

(Moyenne régionale)
 * Éducation nationale public + privé

UNE DÉMOGRAPHIE SCOLAIRE QUI SE DÉMARQUE DE LA TENDANCE RÉGIONALE

Rentrée 2006, les établissements du second degré publics et privés de l'Éducation nationale accueillent près de 5 000 élèves soit un effectif en diminution de 3 % par rapport à 2001. Cette baisse de la démographie scolaire est cependant moins forte qu'au niveau de la région qui perd 6,5 % de ses effectifs. Les évolutions enregistrées selon le niveau et la voie d'enseignement se

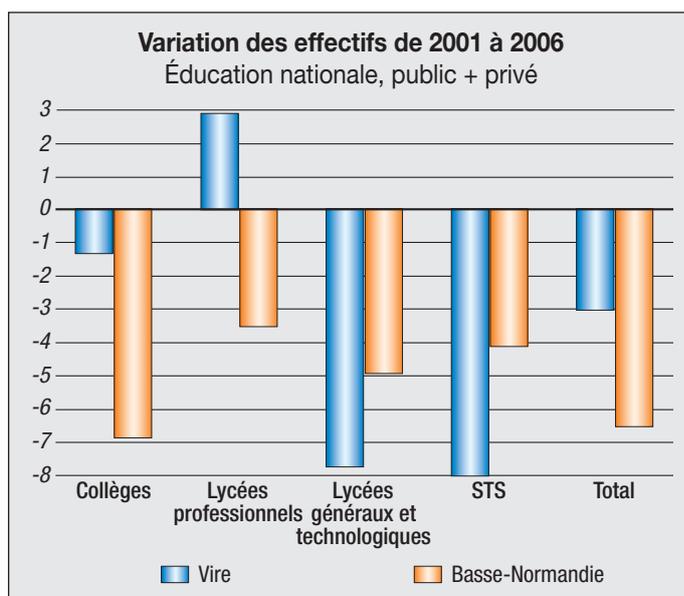
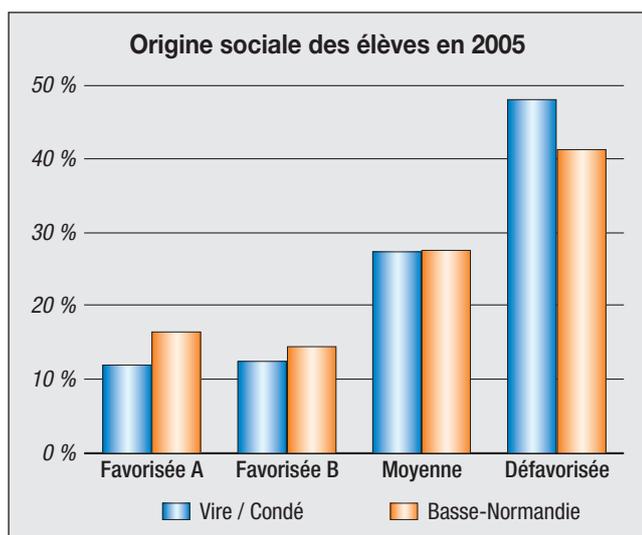
démarquent de la tendance régionale. Ainsi, la diminution est essentiellement concentrée dans les classes des lycées généraux et technologiques y compris post-bac qui perdent près de 8 % de leurs effectifs. La situation démographique des collèges est relativement contrastée par rapport à la moyenne régionale puisqu'ils ne perdent que 1,3 % de leurs effectifs sur la période 2001-2006 contre près de 7 % au niveau régional.

Enfin, les lycées professionnels enregistrent une augmentation significative de leurs effectifs soit + 3 %.

UNE FORTE PROPORTION D'ENFANTS D'OUVRIERS ET D'AGRICULTEURS

Dans les collèges et lycées publics et privés de Vire / Condé, la proportion d'élèves issus de catégories socia-

les défavorisées est en moyenne de 48,1 % contre 41,3 % au niveau régional en 2005. La catégorie « ouvriers » (Q, NQ) est notamment surreprésentée localement (38 % contre 30 %) alors que la part des catégories favorisées n'est que de 24,5 % contre 31 %. La catégorie « agriculteurs » représente 5,8 % de l'effectif total contre 4 % en Basse Normandie.



Répartition des effectifs scolaires, apprentis et universitaires en 2005

Type	Établissement	Ville	Effectifs	DP *	Externe	Interne
Collèges publics	ANNE FRANK	VASSY	242	94%	6%	-
	CHARLES LEMAITRE	AUNAY-SUR-ODON	336	77%	23%	-
	DUMONT D'URVILLE	CONDÉ-SUR-NOIREAU	410	77%	23%	-
	JEAN VILAR	SAINT-SEVER-CALVADOS	249	68%	32%	0%
	LE VAL DE VIRE	VIRE	351	57%	43%	-
	MAUPAS	VIRE	631	81%	19%	-
	VAL DE SOULEUVRE	LE BÉNY-BOCAGE	293	89%	11%	-
Collèges privés	INSTITUT SAINT-JEAN-EUDES	VIRE	183	49%	42%	9%
	SACRÉ COEUR	CONDÉ-SUR-NOIREAU	159	50%	50%	-
LGT public	MARIE CURIE	VIRE	962	65%	13%	23%
LGT privé	SAINT JEAN EUDES	VIRE	140	39%	29%	31%
LP public	JEAN MERMOZ	VIRE	381	60%	17%	23%
LPO public	CHARLES TELLIER	CONDÉ-SUR-NOIREAU	618	54%	8%	38%
LP agricole		VIRE	186	68%	20%	12%
CFA agricole		VIRE	114	nd	nd	nd
École agricole privé	LA FLORIE	VIRE	193	nd	nd	nd
École d'aide soignante	CENTRE HOSPITALIER VIRE	VIRE	30	nd	nd	nd
I.F.S.I	CENTRE HOSPITALIER VIRE	VIRE	118	nd	nd	nd
Antenne IUT	UNIVERSITÉ CAEN	VIRE	105	nd	nd	nd

* DP : demi-pensionnaires

Les parcours de formation et les résultats

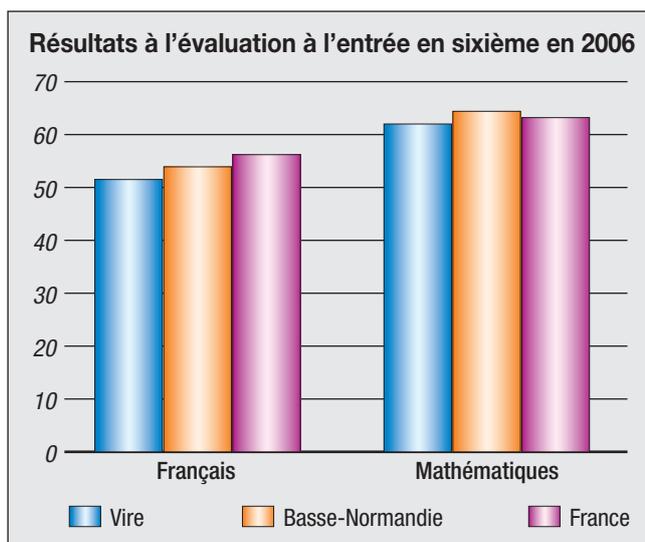
Les jeunes scolarisés dans les établissements de Vire / Condé présentent à l'entrée du collège un retard en moyenne plus élevé qu'au niveau régional. Quatre ou cinq ans plus tard, les résultats semblent être au rendez vous : taux élevé de réussite au brevet, orientation privilégiée vers le niveau IV de formation, redoublements ou réorientations relativement faibles... Si la voie générale et technologique est plébiscitée au niveau V, la part des BEP dans les enseignements professionnels et le fort taux de poursuite d'études post-BEP se traduisent par une surreprésentation du baccalauréat professionnel dans l'offre de formation de niveau IV. Les résultats aux examens sont relativement contrastés selon le diplôme et la spécialité de formation préparée.

À L'ENTRÉE AU COLLÈGE : PLUS DE RETARDS EN TERME D'ÂGE COMME EN TERME D'ACQUIS

Compte tenu de redoublements plus fréquents en primaire, les jeunes entrent plus souvent en sixième avec retard. Le taux de retard enregistre une baisse significative en 2006, après avoir connu une progression soutenue au cours des cinq dernières années. Ce résultat tient principalement à la faible part des jeunes qui se présentent au

collège avec 2 ans de retard et plus à la rentrée 2006 soit 0,6 % contre 3,5 % en 2005. Cependant, la proportion de jeunes primo entrants au collège avec au moins un an de retard demeure relativement élevée dans l'arrondissement de Vire / Condé. 25,2 % des nouveaux collégiens sont dans ce cas contre 23,4 % au niveau régional ce qui représente l'un des taux les plus élevés de l'académie.

Au cours des cinq dernières années, les résultats des évaluations en français et en mathématiques à l'entrée en sixième dans l'arrondissement de Vire / Condé sur Noireau sont systématiquement inférieurs aux moyennes académiques, les



écarts étant plus importants en 2005 et 2006. Cette donnée révèle un niveau de difficulté scolaire accentué par rapport au niveau régional. Les scores moyens observés lors de la rentrée 2006 s'établissent à 51,5 % en français et 62,0 % en mathématiques, à 2,4 points en dessous des moyennes régionales.

EN FIN DE TROISIÈME, UNE ORIENTATION PLUS AMBITIEUSE...

En 2005, le vivier des élèves de troisième compte 660 jeunes. Relativement peu d'entre eux ont redoublé en fin de troisième (- 2,2 pts) ou bien quitté

INDICATEURS

Évaluation à l'entrée en 6^e (scores moyens 2006) :

- En français : **51,5 %** (- 2,4 pts) *
- En maths : **62,0 %** (- 2,4 pts) *

Devenir des jeunes en fin de 3^e** :

- 2nde GT : **54,2 %** (+ 3,5 pts) *
- CAP ou BEP : **41,2 %** (+ 4,4 pts) *
- Redoublement : **2,9 %** (- 2,2 pts) *
- Autres : **4,5 %** (- 2,5 pts) *

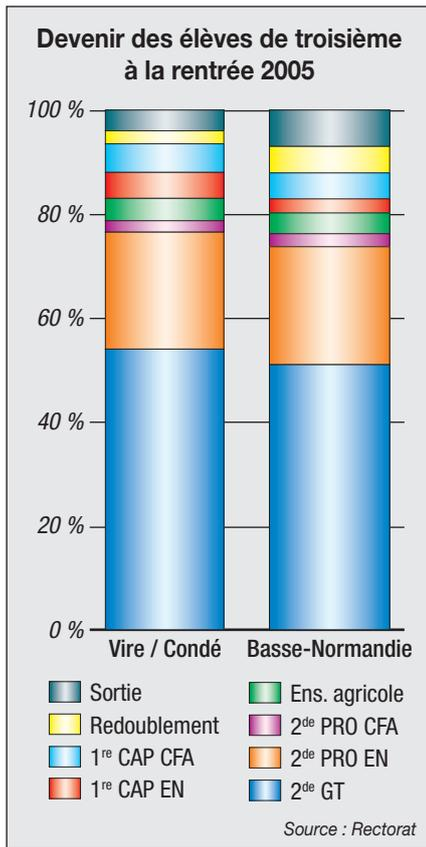
Taux de réussite au bac 2006 :

- Général : **85,8 %** (+ 0,4 pt) *
- Technologique : **86,1 %** (+ 6 pts) *
- Professionnel : **81,8 %** (- 1,8 pts) *

* Comparé à la moyenne régionale

** Toutes 3^{es} confondues

le système éducatif (- 2,5 pts) par rapport au niveau régional, ce qui profite à toutes les voies de formation. Ainsi, l'orientation en seconde générale et technologique est plus fréquente qu'au niveau régional (+ 3,5 pts) tout comme la préparation d'un diplôme de l'enseignement professionnel (+ 4,4 pts). Près de 12 % des jeunes poursuivent leurs études en première année de CAP, que ce soit sous voie scolaire ou par apprentissage, contre 8 % en moyenne régionale soit un écart de 4 pts.



DES ABANDONS EN COURS DE FORMATION QUI TOUCHENT UNE QUARANTAINE DE JEUNES EN 2005

Les abandons en cours de formation de CAP, BEP, Bac PRO ou BTS sont sensiblement conformes à ce que l'on observe en moyenne au niveau de la Basse-Normandie. Ce phénomène concerne ainsi 11 % des jeunes à l'issue d'une première année de CAP (13 % en région), 9 % en cours de BEP (7,4%) et 13 % au niveau de la première professionnelle (12,1 %) soit au total une quarantaine de jeunes.

UNE MAJORITÉ DES JEUNES POURSUIVENT DES ÉTUDES JUSQU'AU NIVEAU IV

Les jeunes inscrits dans un lycée public ou privé de l'Education nationale choisissent majoritairement de poursuivre leurs études en seconde générale et technologique. Ils sont 57 % dans

ce cas à la rentrée 2005 contre 48 % au niveau régional soit un écart de + 9 points, les autres s'inscrivant en BEP, très rarement en CAP. Tous prestataires confondus (Education nationale, agriculture, apprentissage), la voie professionnelle au niveau V est très largement structurée autour du diplôme du BEP qui rassemble 52 % des effectifs contre 44 %. La part des jeunes inscrits en CAP est en revanche très faible. La voie générale et technologique est à nouveau surreprésentée par rapport au niveau de la Basse-Normandie.

Les jeunes qui poursuivent en seconde réussissent globalement mieux qu'au niveau régional. On observe ainsi une part moins importante de redoublants (12,8 % contre 14,9 %) ou de jeunes qui se réorientent en fin d'année vers une filière de l'enseignement professionnel (3,6 % contre 5,1 %). Le taux de passage en première était de 78,7 % en moyenne dans les établissements de Vire / Condé contre 76 % à la rentrée 2005 en Basse-Normandie.

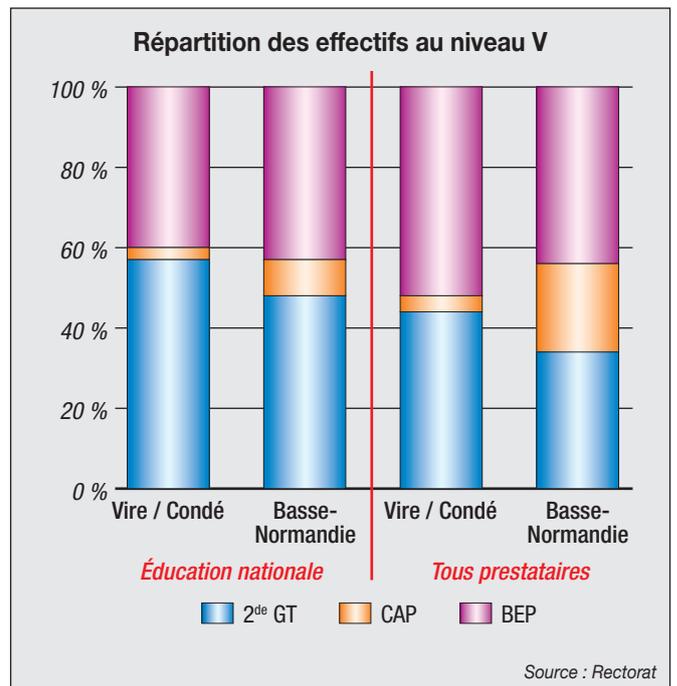
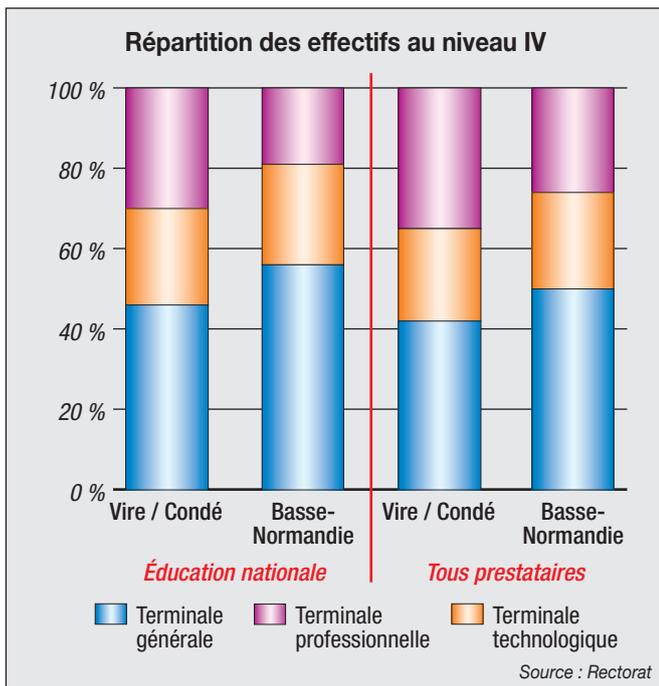
UNE PART IMPORTANTE DE BACHELIERS PROFESSIONNELS

Plus de six jeunes sur dix poursuivent leurs études après le BEP. En 2005, le taux de poursuite d'études à l'issue d'une terminale BEP est de 63,9 % contre 60,1 % au niveau de la Basse-Normandie soit un écart de près de 4 points. La grande majorité des jeunes préparent un baccalauréat profession-

nel soit 58,7 % (45,4 % au niveau régional), les autres, soit 5,2 % (région : 11,7 %) rejoignent un lycée général et technologique pour obtenir un baccalauréat technologique.

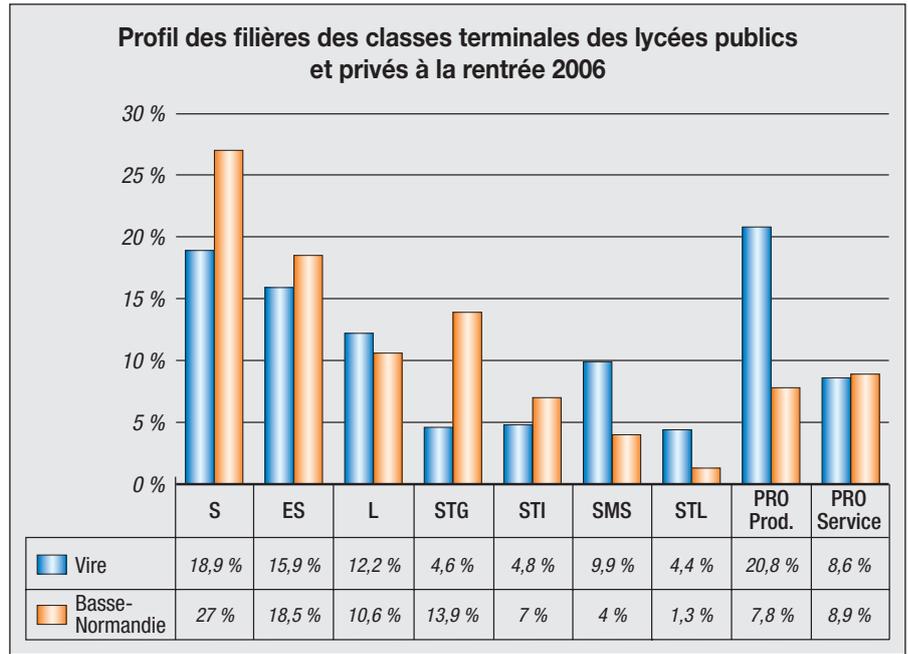
On observe ainsi une surreprésentation de la voie professionnelle (35 % contre 26 %) dans l'ensemble des effectifs en

formation initiale au niveau IV et corrélativement une faible proportion de jeunes inscrits en classe de terminale générale (41 % contre 49 %), la voie technologique se situant dans la moyenne régionale.



UN FORT CONTRASTE ENTRE DIFFÉRENTES FILIÈRES DE FORMATION AU NIVEAU IV

La répartition des effectifs des classes terminales des lycées par série du baccalauréat indique une sous représentation des voies générales et technologiques au profit de l'enseignement professionnel. La proportion de jeunes inscrits dans les séries générales (S, ES, L) s'élève à 47 % sur le territoire de Vire / Condé contre 56 % en Basse-Normandie soit un écart de - 9,1 points (la série Scientifique étant particulièrement peu représentée : 18,9 % contre 27 %). La voie technologique est également moins développée (- 2,5 points). En revanche, la voie professionnelle occupe une place importante, en raison d'une offre de formation fortement développée dans les spécialités de la production qui rassemble près de 21 % des jeunes contre 7,8 % en Basse-Normandie (+ 13 points).



RÉSULTATS AUX EXAMENS : UN POINT DE VIGILANCE SUR LES DIPLÔMES PROFESSIONNELS

Le niveau moyen des collégiens, mesuré au travers des résultats au brevet (DNB) est systématiquement supérieur aux résultats de l'académie au cours des cinq dernières années (+ 3,5 points en 2006).

Les taux de réussite dans les diplômes professionnels (CAP, BEP, Bac Pro) sont globalement inférieurs aux moyennes régionales à l'exception du CAP de la Production qui obtient 100 % de réussite en 2006.

Le résultat au baccalauréat général (85,8 %) rentre lui dans la moyenne académique en 2006 après avoir maintenu son avance ces dernières années (de + 3 à + 7 pts). Ceci est dû à une contre performance des bacheliers de la série ES. En revanche, le taux de réussite dans la série S est supérieur à la moyenne régionale, quelle que soit la session. Le taux de réussite au baccalauréat technologique est de 86,1 % contre 80,1 % en 2006, les bacheliers

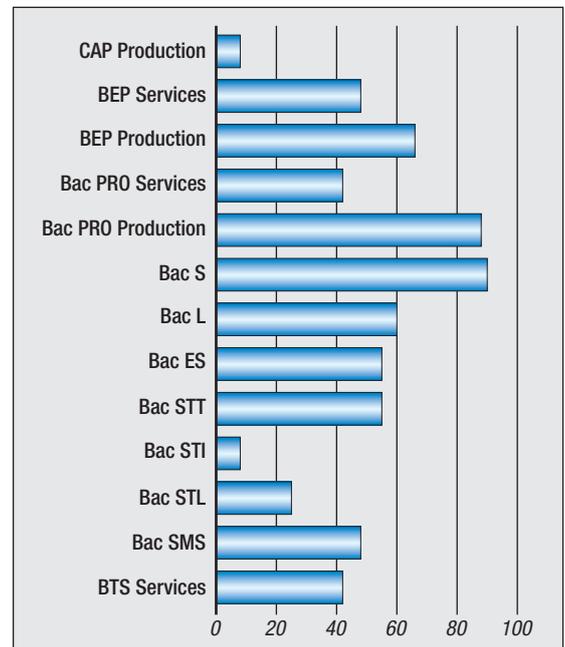
STG obtenant à nouveau un excellent résultat alors que la série STI marque le pas.

Le pourcentage d'admis au BTS pour les spécialités des services se situe à + 6,2 points du taux de réussite académique en 2006, soit un résultat en nette progression par rapport aux sessions 2004 et 2005.

Résultats aux examens session 2006

	Arr. VIRE	Région	Écart
DNB	82,6	80,6	2
CAP Services	Pas de formation	88,2	-
CAP Production	100,0	79,4	20,6
BEP Services	82,8	85,7	-2,9
BEP Production	74,2	76,0	-1,8
Bac PRO Services	85,7	87,3	-1,6
Bac PRO Production	80,0	84,1	-4,1
Bac S	90,9	88,7	2,2
Bac L	88,2	84,7	3,5
Bac ES	76,4	82,7	-6,3
Bac STT	93,2	81,9	11,3
Bac STI	66,7	71,7	-5
Bac STL	92,6	89,1	3,5
Bac SMS	80,0	88,2	-8,2
BTS Services	84,0	77,8	6,2
BTS Production	Pas de formation	78,4	-

Nombre d'admis lors de la session 2006



Source : Rectorat - base de pilotage

L'offre de formation initiale professionnelle et technologique

L'industrie représente près de 32 % de l'offre de formation sur Vire / Condé (24,3 % dans la région avec le secteur de la construction). Elle comprend également une plus forte proportion de formations agricoles. Six domaines professionnels sont surreprésentés par rapport au niveau régional, quatre d'entre eux regroupant plus de 65 % des effectifs. Les capacités d'accueil par diplôme se situent globalement dans la moyenne régionale et particulièrement orientées vers l'enseignement professionnel et la poursuite d'études au niveau IV. Sept mois après leur sortie de formation, les jeunes semblent rencontrer davantage de difficultés à trouver un premier emploi à l'exception des titulaires d'un BTS.

UNE PRÉDOMINANCE DES FORMATIONS INDUSTRIELLES

Si le premier secteur de formation de Vire / Condé est celui des services, avec un poids conforme à la moyenne régionale (49,2 %), près d'un jeune sur trois est inscrit dans une formation initiale qui relève du secteur de l'industrie (31,7 % soit + 13,2 points par rapport à la moyenne régionale). Le secteur des formations agricoles, qui compte 237 élèves, est également bien représenté dans l'offre locale (13,8 % soit + 4,1

points). En revanche, aucune formation dans le secteur de la construction n'est proposée dans l'offre de formation de Vire / Condé et la part du secteur Commerce est nettement plus faible qu'au niveau de la région (5,2 % contre 16,6 %). Au total, ce sont ainsi 1712 jeunes qui préparent un diplôme de l'enseignement professionnel ou technologique à la rentrée 2005.

4 DOMAINES PROFESSIONNELS REGROUPENT 65 % DE L'OFFRE

Du CAP-BEP au niveau post-bac, quatre domaines professionnels, sur quatorze représentés dans l'offre locale, réunissent plus de 65 % des effectifs en formation initiale, soit un effectif de 1120 jeunes. Le premier domaine en poids est celui de l'Agriculture, para-agriculture et environnement (336 inscrits) qui développe une offre du niveau V au niveau III. Vient ensuite le domaine de la Santé largement représenté au niveau III par l'institut de formation en soins infirmiers (325), le domaine Électricité - Électronique (271) et celui des Services administratifs (188). Ces quatre domaines, auxquels s'ajoutent ceux de la Logistique - Manutention et de l'Informatique, sont surreprésentés par rapport au niveau de la Basse-Normandie et constituent localement des pôles de spécialisation de l'offre de formation.

DES CAPACITÉS D'ACCUEIL IMPORTANTES EN BAC PROFESSIONNEL

L'offre théorique de formation au niveau V est composée de 4 places en CAP et 39 en BEP pour 100 élèves de troisième soit respectivement - 18 et - 1 places par rapport au potentiel de formation régional. Au niveau IV, les capacités d'accueil sont de 87 places en Bac PRO et BP soit 31 places de plus qu'en moyenne régionale et 34 en Bac technologique soit + 3 places. L'offre se décompose en 2 spécialités de CAP, 17 au niveau BEP, 16 en Bac PRO et BP, 11 en Bac technologique et BT.

INDICATEURS

▷ Poids de l'offre de formation selon le secteur d'activité :

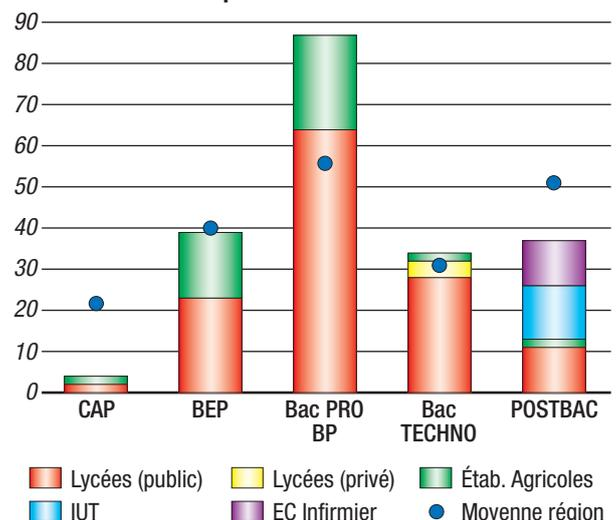
- Agriculture : **13,8 %** (+ 4,1 pts) *
- Commerce : **5,2 %** (- 11,4 pts) *
- Services : **49,2 %** (- 0,1 pt) *
- Construction : **0 %** (- 5,8 pts) *
- Industrie : **31,7 %** (+ 13,2 pts) *

▷ Capacité d'accueil théorique en 2005 :

- CAP : **4 %** (- 18 pts) *
- BEP : **39 %** (- 1 pt) *
- Bac Pro, BP : **87 %** (+ 31 pts) *
- Bac Techno : **34 %** (+ 3 pts) *
- Post-Bac **: **37 %** (- 14 pts) *

* Comparé à la moyenne régionale
** BTS et DUT

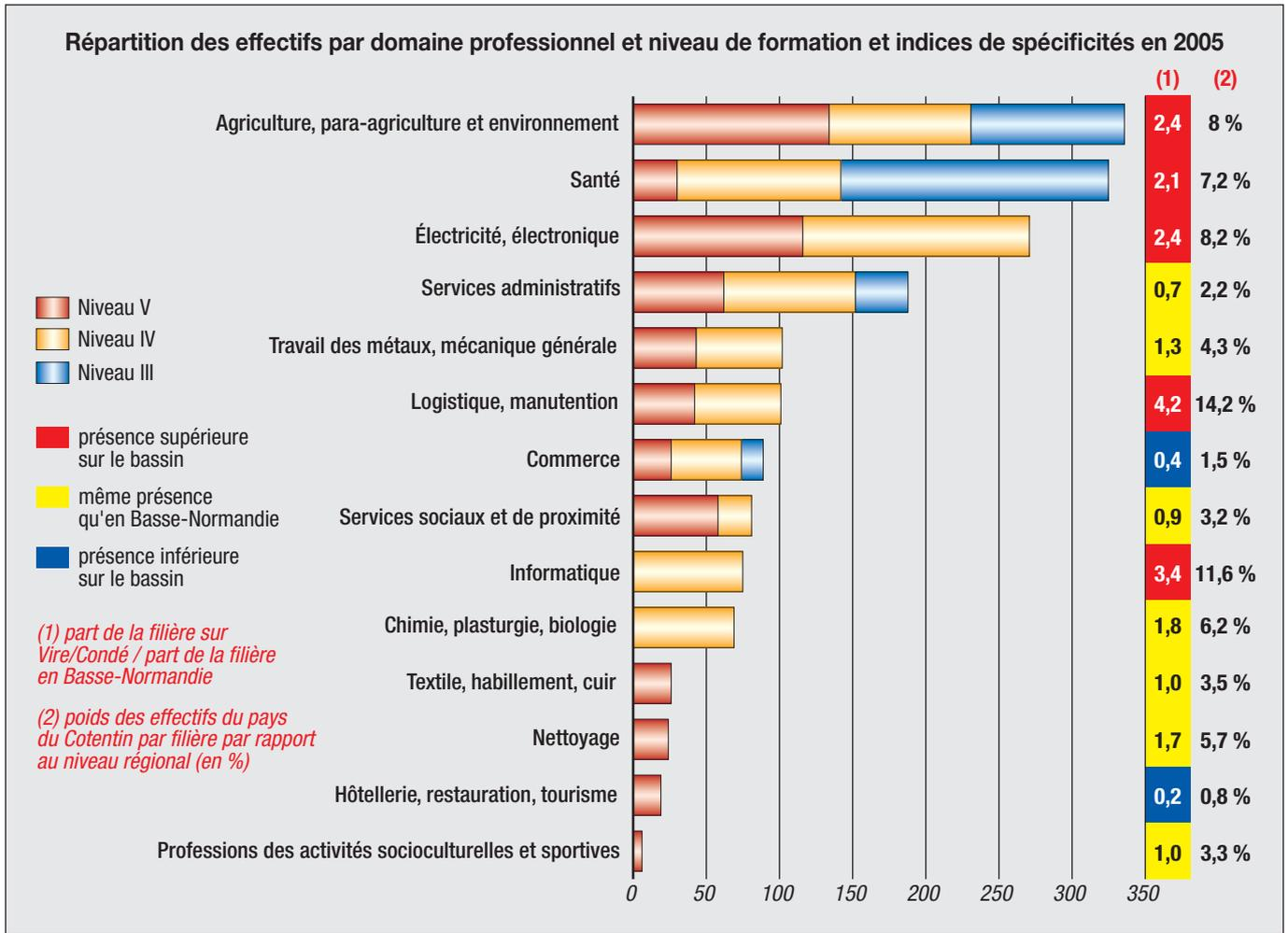
Offre théorique de formation par diplôme et opérateur en 2005



L'offre d'enseignement post-baccalauréat se compose de 37 places pour 100 élèves de terminale contre 51 au niveau régional. Elle se répartit dans 6 spécialités de formation :

- DUT Hygiène - Sécurité
- Diplôme d'État d'Infirmier
- BTS Opticien lunettier
- BTS Tech. Commercial : Agrofournitures

- BTS Tech. Commercial : Végétaux d'ornements
- BTS Assistant de direction
- DUT Génie de la distribution industrielle (ouverture 2006)

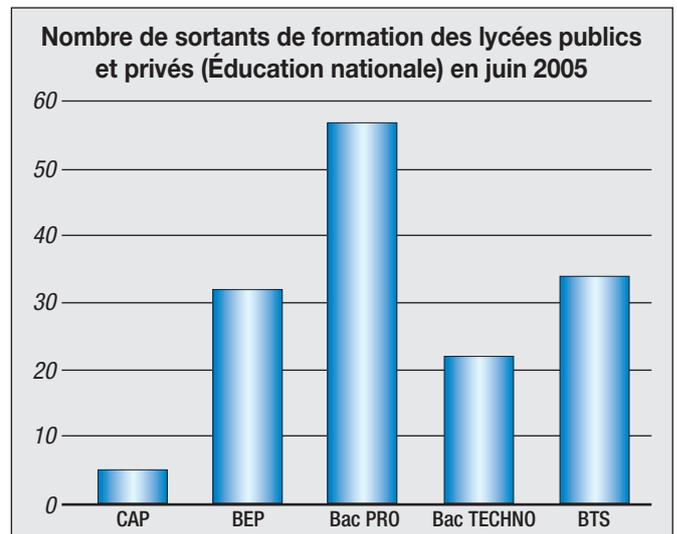
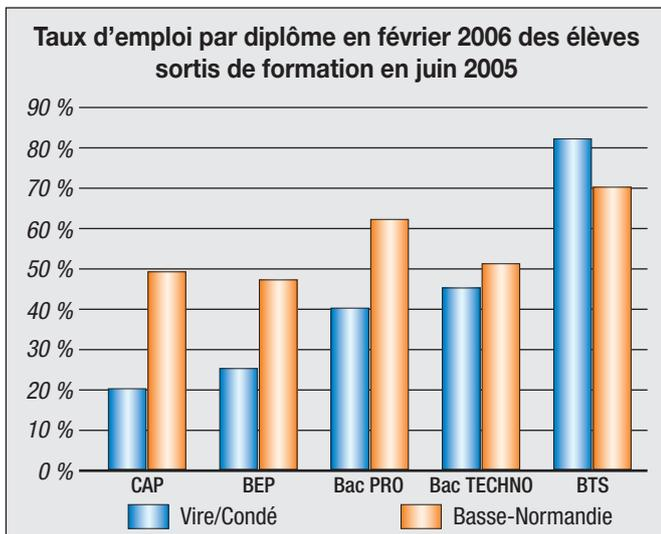


UNE INSERTION PROFESSIONNELLE PLUS DIFFICILE AUX NIVEAUX V ET IV

Les taux d'emploi (aidé et non aidé) en février 2006, calculés par diplôme pour les sortants de formation initiale en juin 2005, sont systématiquement

plus faibles qu'en région à l'exception du niveau BTS, notamment pour les sortants du BTS Opticien Lunettier qui ont tous trouvé un emploi sept mois

après leur sortie de formation. Au total, 150 jeunes sont sortis d'une formation initiale en juin 2005 (lycées publics et privés de l'Éducation nationale).



L'offre de **formation professionnelle continue** en 2005

Les données traitées concernent la formation professionnelle continue des demandeurs d'emploi sur l'arrondissement de Vire (cantons de Vire, de Condé-sur-Noireau, d'Aunay-sur-Odon, du Bény-Bocage, de Vassy et de Saint-Sever).

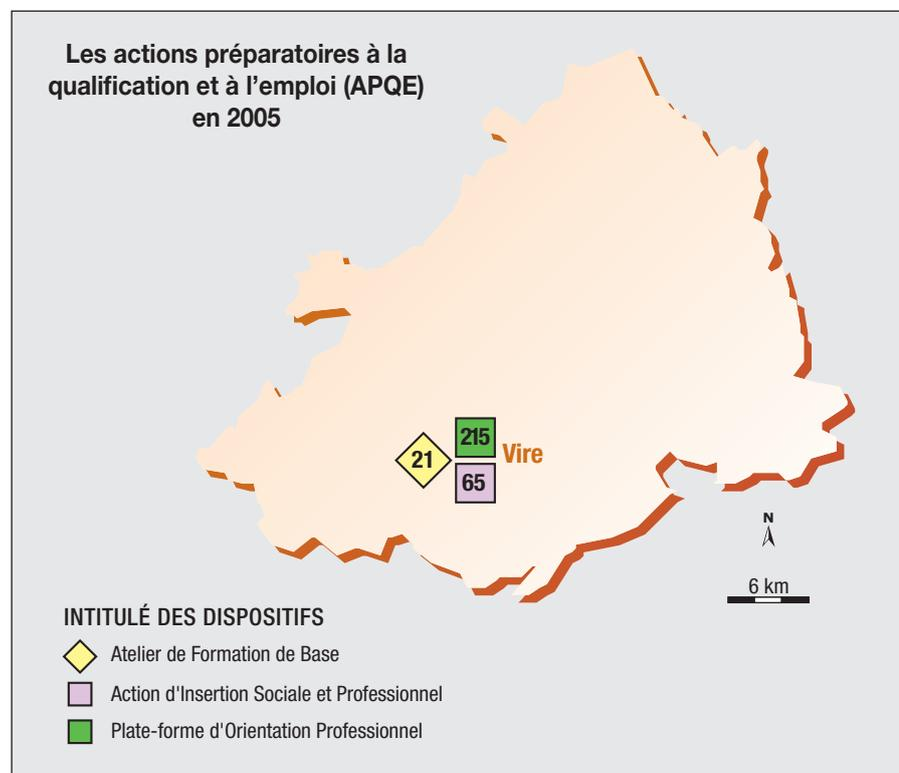
Cette offre a un caractère structurel, mais aussi conjoncturel en fonction des besoins spécifiques d'un secteur professionnel ou d'un territoire. Elle doit répondre à un objectif unique : la qualification pour satisfaire les besoins et favoriser l'insertion professionnelle des bas normands.

LES ACTIONS PRÉPARATOIRES À LA QUALIFICATION ET À L'EMPLOI (APQE) EN 2005

Les actions de ce dispositif sont concentrées sur Vire et se décomposent comme suit :

- 215 personnes dans le cadre des Plateformes d'Orientation Professionnelle,

- 65 personnes en Action d'Insertion Sociale et Professionnelle,
- 21 personnes dans les Ateliers de Formation de Base.



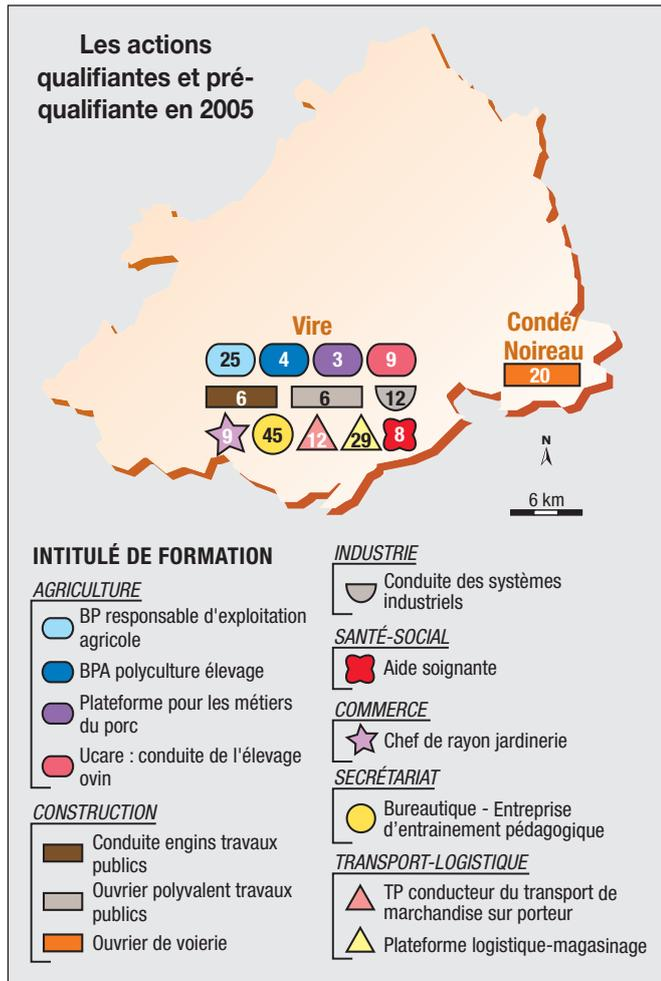
INDICATEURS

- ▷ Actions préparatoires à la qualification et à l'emploi : **301 places**
- ▷ Actions qualifiantes et pré-qualifiantes : **188 places**
- ▷ Promotion individuelle : **157 places**
- ▷ Atelier de pédagogie personnalisée : **283 places**

LES ACTIONS QUALIFIANTES ET PRÉ-QUALIFIANTES EN 2005

Excepté la formation de voirie qui a lieu à Condé sur Noireau, le reste des actions se déroulent exclusivement sur Vire et se concentrent sur les niveaux 5 et 4, avec environ 80% de niveau 5.

Cette offre est relativement diversifiée et balaye plusieurs secteurs d'activité allant de l'exploitation agricole, le transport-logistique-magasinage, les travaux publics, l'informatique à la conduite de process.



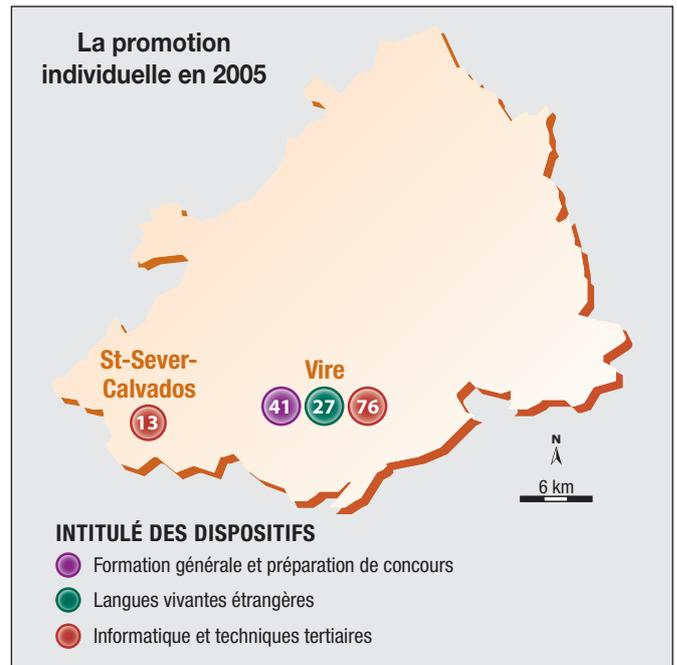
LA PROMOTION INDIVIDUELLE EN 2005

Ce dispositif de formation individuelle a permis à des demandeurs d'emploi et des salariés, quel que soit leur niveau de qualification, d'acquérir des compétences en vue de la préparation des concours, des examens ou tout simplement pour le développement personnel.

Depuis 2006, ce dispositif a été remplacé par La FTLV (Formation Tout au Long de la Vie) qui englobe à la fois le Programme de Formation de Base et le Programme de Formation Générale. Ce dispositif est intégralement gratuit pour les demandeurs d'emploi.

L'offre de la Promotion Individuelle 2005 est concentrée sur Vire, avec une action de formation à Saint Sever. Elle est plutôt axée sur les niveaux 5, 4 et 3 et concerne 157 personnes dont 89 en informatique, 27 en langues et 41 en formation générale et préparation concours et examens.

La promotion individuelle en 2005



ATELIER DE PÉDAGOGIE PERSONNALISÉE (APP) EN 2005

Ces formations sont intégralement prises en charge par la Direction Régionale du Travail de l'Emploi et de la Formation Professionnelle pour les demandeurs d'emploi. Cette pédagogie est cependant ouverte aussi aux salariés d'entreprise. L'APP permet aux différents bénéficiaires de se former dans les domaines de la culture générale et des apprentissages technologiques de base, conformément à un cahier des charges national.

Les formations sont de niveau 4 et 5, concentrées sur Vire et Condé sur Noireau et sont réparties comme suit :

- 105 stagiaires en formation générale et préparation de concours ;
- 12 en langues vivantes, exclusivement sur Vire ;
- 166 en informatique et technique bureautique

Atelier de pédagogie personnalisée (APP) en 2005

